

Handleiding

Mijn Nij Smellinghe



Inhoudsopgave

Het patiëntenportaal van Nij Smellinghe	4
Wat heeft u nodig om in te loggen?	5
Wat is DigiD?	5
DigiD aanvragen	5
Inloggen met DigiD	6
Met de DigiD app.....	7
Mijn Nij Smellinghe via uw mobiele telefoon en DigiD app	7
Met een controle via sms	8
Inloggen met een verwijfsnummer van ZorgDomein	9
Inhoud Mijn Nij Smellinghe	11
Startpagina	11
Notificaties	11
Uitloggen	12
Afspraken.....	12
Afspraak maken.....	12
Verwijzing inplannen	13
Dossier	13
Allergieën.....	13
Behandelsverslagen	13
Brieven.....	13
Diagnoses	13
Leefstijl	14
Medicijnen.....	14
Medische hulpmiddelen.....	14
Metingen	14
Reanimatiebeleid.....	14
Signaleringen	14
Uitslagen.....	14
Verrichtingen	15
Download dossier	15
Mijn gegevens	17
Contactpersonen	17

Instellingen	17
Machtigingen.....	17
Vragenlijsten.....	18
E-Consult	18
Patiëntvoorlichting	19

Het patiëntenportaal van Nij Smellinghe

Vanaf 8 juni 2018 kunt u als patiënt van Nij Smellinghe inloggen op Mijn Nij Smellinghe. Daarmee krijgt u online inzage in het medisch dossier van u als patiënt van ons ziekenhuis. U kunt informatie uit uw medisch dossier inzien, uitslagen bekijken, eigen gegevens wijzigen, vragenlijsten invullen, een E-consult versturen naar uw zorgverlener en u kunt specifieke informatie folders zien over uw behandeling. Mogelijk zijn niet alle opties zijn voor u beschikbaar.

In deze handleiding kunt u lezen hoe Mijn Nij Smellinghe werkt en wat u kunt met de verschillende onderdelen.

Mijn Nij Smellinghe geeft u inzicht in (gedeeltes van) uw medisch dossier. Uw behandelend arts schrijft in uw medisch dossier als naslag voor zichzelf en voor andere zorgverleners die bij uw zorg betrokken zijn. U kunt daarom informatie tegenkomen in uw patiëntenportaal die u niet goed begrijpt, zoals medische termen. Tevens kunnen in Mijn Nij Smellinghe uitslagen en verslagen staan die nog in het behandelteam besproken moeten worden. Het totaalbeeld en daaruit volgende beste behandeladvies is dan pas compleet en kan pas daarna met u besproken worden.

Met vragen over de inhoud van uw patiëntenportaal kunt u terecht bij uw behandelend arts.

Wat heeft u nodig om in te loggen?

Om Mijn Nij Smellinghe te kunnen gebruiken, heeft u nodig:

- een computer, tablet of smartphone met internet
- een DigiD inlogcode met verificatie via een sms of via de DigiD-app

Wat is DigiD?

DigiD staat voor digitale identiteit. Het is een gemeenschappelijk systeem waarmee de overheid op internet uw identiteit kan verifiëren. U kunt zelf uw DigiD aanvragen op www.digid.nl. Met uw DigiD kunt u bij steeds meer overheidsinstellingen en in de zorg terecht.

Een DigiD bestaat uit een gebruikersnaam en wachtwoord, deze kunt u beide zelf kiezen. Voor het inloggen in uw eigen medisch dossier is nog een extra controle nodig. Deze extra controle is een sms verificatie (kan ook met een vast nummer) of met de DigiD app.

DigiD aanvragen

- Heeft u nog geen DigiD? Dan kunt u deze aanvragen via de website <http://www.digid.nl>.
- Heeft u wel een DigiD, maar nog niet met sms-functie of app?

Op de website <http://www.digid.nl> kunt u DigiD-gegevens bekijken en uitbreiden.

Na het aanvragen of uitbreiden van uw DigiD krijgt u per post een activeringscode thuisgestuurd. Dit kan vijf dagen duren. Hiermee kunt u uw DigiD activeren. U heeft hiervoor ook uw gebruikersnaam en wachtwoord nodig.

Inloggen met DigiD

Ga naar www.mijnnijsmellinghe.nl. Klik op 'Inloggen Mijn Nij Smellinghe met DigiD' en vervolgens op 'Inloggen.'

Mijn Nij Smellinghe

Welkom op het patiëntenportaal van Nij Smellinghe

Waarmee kunnen we u helpen?

- [Inloggen met DigiD](#)
- [Wat kunt u op Mijn Nij Smellinghe?](#)
- [Inloggen via verwijfsnummer](#)
- [Veelgestelde vragen](#)

Uw medische gegevens en/of afspraken bekijken? Log veilig in uw eigen dossier met DigiD.

Inloggen met DigiD


Mijn Nij Smellinghe is bereikbaar via computer(laptop), tablet en of mobiele telefoon met internet. Om uw gegevens zo goed mogelijk te beschermen kunt u alleen inloggen met DigiD met sms-controle of DigiD met de app. Informatie over DigiD en het instellen van sms-controle kunt u vinden op de website van [DigiD](#) bij [vraag en antwoord](#).

Inloggen Mijn Nij Smellinghe met DigiD




U komt op het inlogscherm DigiD. Kies welke inlogmogelijkheid u wilt.




 **Inloggen bij**
Patiëntportaal Ziekenhuis Nij Smellinghe

Hoe wilt u inloggen?

 Kunt u niet inloggen bij Patiëntportaal Ziekenhuis Nij Smellinghe? Download de DigiD app of activeer de sms-controle in [Mijn DigiD](#).

 **Met de DigiD app**
De makkelijkste manier om veilig in te loggen >

 Met een controle via sms >

< Annuleren

[Nog geen DigiD? Vraag uw DigiD aan](#)

Met de DigiD app

Start u Mijn Nij Smellinghe op via uw computer of tablet, pak dan uw mobiele telefoon erbij. Start de DigiD app op uw mobiele telefoon en vul de koppelcode in die u in de DigiD app ziet.

 **Inloggen bij**
Patiëntportaal Ziekenhuis Nij Smellinghe

Stap 1 van 4

Open de DigiD app en kies daar voor Start

Vul de koppelcode in die u in de DigiD app ziet.

< Vorige

Volgende >

Klik dan op 'Volgende' op Mijn Nij Smellinghe en op 'Volgende' op uw mobiele telefoon. Scan met uw mobiele telefoon de QR-code en wacht op bevestiging. Klik nu op 'inloggen' op uw mobiele telefoon en voer uw pincode in.

Mijn Nij Smellinghe via uw mobiele telefoon en DigiD app

Indien u via uw mobiele telefoon Mijn Nij Smellinghe opstart, slaat u een aantal van de hierboven beschreven stappen over en dient u alleen een pincode in te voeren.

Met een controle via sms

Indien u geen gebruik maakt van de DigiD app, kunt u inloggen met een controle via sms. Kies na het inlogscherm van DigiD voor 'Met een controle via sms.' Logt u in met uw DigiD gebruikersnaam en wachtwoord. U ontvangt direct een code per sms op uw mobiele telefoon. Deze code moet u invullen om in te loggen. Na het inloggen komt u op de hoofdpagina van het patiëntenportaal.

Inloggen met een verwijsnummer van ZorgDomein

Heeft u via uw huisarts een verwijzing naar Nij Smellinghe gekregen? Staat in de verwijsbrief vermeldt dat u zelf een afspraak kunt maken? Gebruik dan het verwijsnummer (ook welo ZD-nummer genoemd) om in te loggen en zelf uw afspraak te plannen.

Ga naar www.mijnnijsmellinghe.nl. Klik op 'Inloggen Mijn Nij Smellinghe met verwijsnummer'. Vul vervolgens uw verwijsnummer van uw verwijsbrief van de huisarts (ZD-nummer) in, uw geboortedatum en uw geslacht en klik op inloggen.

Inloggen met DigiD

Mijn Nij Smellinghe is bereikbaar via computer(laptop), tablet en of mobiele telefoon met internet. Om uw gegevens zo goed mogelijk te beschermen kunt u alleen inloggen met DigiD met sms-controle of DigiD met de app. Informatie over DigiD en het instellen van sms-controle kunt u vinden op de website van [DigiD](#) bij [vraag en antwoord](#).

Inloggen Mijn Nij Smellinghe met DigiD

Inloggen via verwijsnummer

Heeft u via uw huisarts een verwijzing naar Nij Smellinghe gekregen? Dan heeft u een verwijsnummer (ook wel ZD-nummer genoemd) gekregen. Door in te loggen met het verwijsnummer, kunt u een afspraak inplannen.

Inloggen Mijn Nij Smellinghe met verwijsnummer



The screenshot shows the login interface for Nij Smellinghe. On the left is a white box with the Nij Smellinghe logo. On the right is a dark blue box titled 'Inloggen'. It contains three input fields: 'Verwijsnummer' (a single line), 'Geboortedatum' (a line with the format 'dd - mm - jiii'), and 'Geslacht' (radio buttons for 'Man' and 'Vrouw'). Below these fields is a teal 'Inloggen' button. At the bottom right of the blue box is a link that says '◀ anders inloggen'.

Na het inloggen komt u op een pagina waar u uw gegevens kunt controleren. Doe dit zorgvuldig, deze gegevens zijn dan bekend bij Nij Smellinghe en worden gebruikt voor (afspraak)bevestigingen.

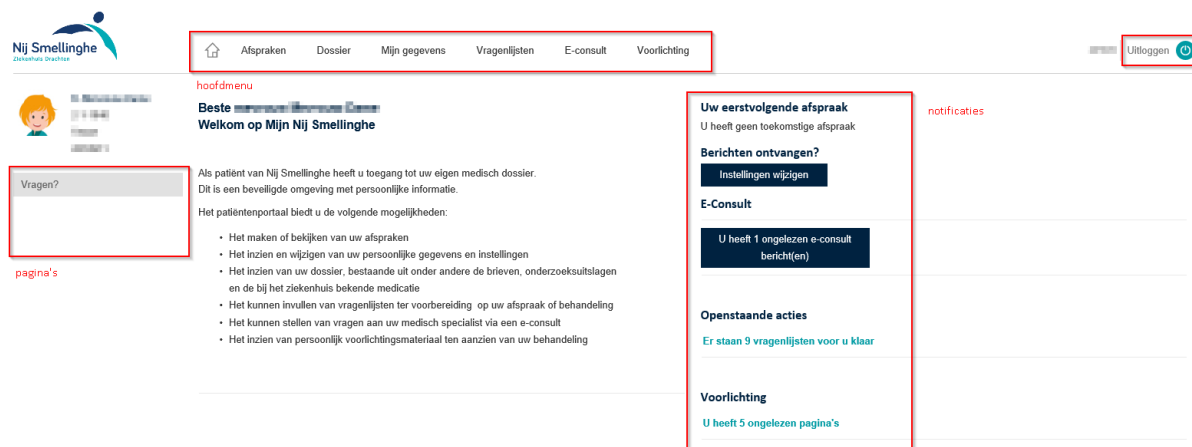
Inhoud Mijn Nij Smellinghe

Zodra u bent ingelogd met DigiD komt u op de homepage van Mij Nij Smellinghe. Hierin staat een groot gedeelte van uw medisch dossier. Nij Smellinghe heeft ervoor gekozen om de meest belangrijke gegevens direct met u te delen, echter voor (definitieve) uitslagen en verslagen is een kleine vertraging ingesteld, om uw behandelend arts of behandelteam tijd te geven het totaalbeeld en daaruit volgend behandeladvies compleet te maken.

Heeft u vragen, opmerkingen of maakt u zich zorgen? Neem dan contact op met betreffende polikliniek.

Startpagina

Hierna volgt een korte toelichting per onderdeel van Mijn NijSmellinghe. **Welke onderdelen u precies kunt gebruiken, is afhankelijk van de afdeling waar u onder behandeling bent.** In deze handleiding kunt u dus onderdelen tegenkomen die niet bij u in 'Mijn Nij Smellinghe' staan.



Mijn Nij Smellinghe heeft een aantal onderdelen:

- **Hoofdmenu**
Hieronder staan de hoofdthema's van uw medisch dossier.
- **Pagina's**
Deze pagina's zijn onderdelen van het hoofdmenu
- **Notificaties**
Een samenvatting van berichten die voor u klaar staan.

Op de startpagina van Mij Nij Smellinghe staat een algemene toelichting op de mogelijkheden van het Mijn Nij Smellinghe en vindt u notificaties.

Notificaties

De notificaties geven aan welke onderdelen er voor u klaar staan en bieden direct een goed overzicht van uw eigen situatie. Door erop te klikken komt u direct op de specifieke pagina's uit en kunt u meer informatie vinden of zelf acties uitvoeren.

- Uw eerstvolgende afspraak -> Hier ziet u uw eerst volgende afspraak.

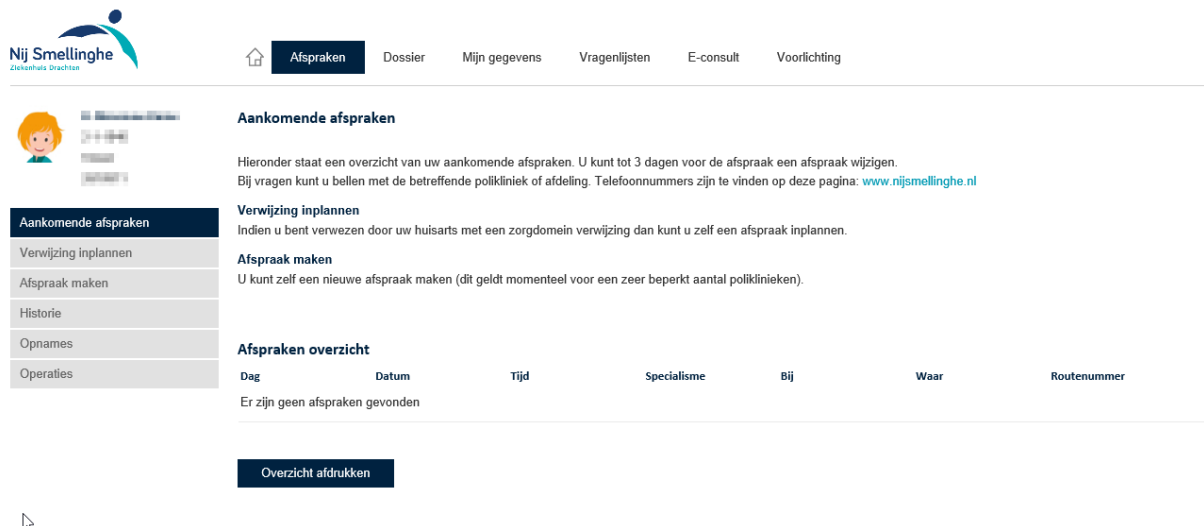
- Berichten ontvangen? -> Hier kunt u klikken om uw instellingen te wijzigen.
- E-Consult -> Hier ziet u hoeveel ongelezen berichten u heeft.
- Openstaande acties -> Hier ziet u hoeveel vragenlijsten er voor u klaar staan.
- Voorlichting -> Hier ziet u hoeveel ongelezen pagina's u heeft.

Uitloggen

U kunt uitloggen door rechtsboven op 'uitloggen' te klikken. Wanneer u 15 minuten niets doet op het portaal, wordt u automatisch uitgelogd. Alles wat niet verzonden of opgeslagen is gaat dan verloren.

Afspraken

Onder het kopje afspraken staan verschillende overzichten van uw aankomende en historische afspraken, operaties en opnames die binnen Nij Smellinghe geregistreerd staan. Bij sommige specialismen is het mogelijk om via Mijn NijSmellinghe een verwijzing van de huisarts in te plannen of door een afspraak te maken.



Heeft u een afspraak in Nij Smellinghe? Neem dan in ieder geval mee:

- Een geldig legitimatiebewijs
- Uw verzekeringspas of zorgpas
- Een actueel medicatieoverzicht, verkrijgbaar bij uw apotheek

Afspraak maken

Onder het kopje 'afspraak maken' kunt u door middel van het doorlopen van een vragenlijst zelf een afspraak inplannen. Op dit moment is deze functie alleen beschikbaar voor de afdeling Mondziekten, Kaak & Aangezichtschirurgie. Per vraag vinkt u het juiste antwoord aan en klikt u op volgende. Zodra u door de gehele lijst bent, komt u op het scherm waar u een afspraak kunt inplannen. Door op 'meer zoekopties' te klikken kunt u gericht zoeken:

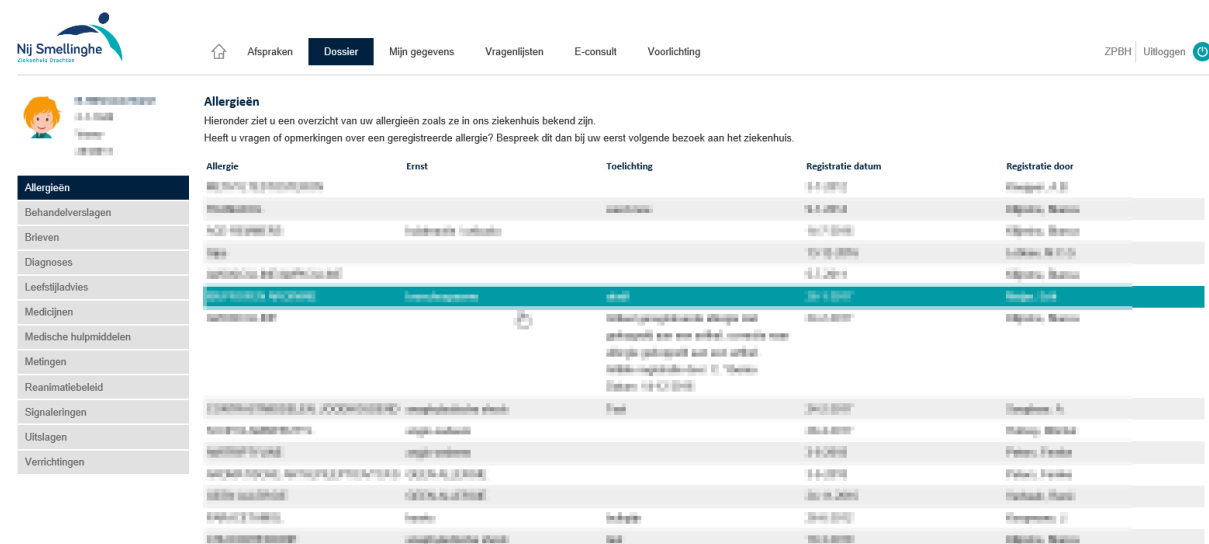
U kiest uw datum en tijd en klikt op 'Plan deze afspraak.' Vervolgens klikt u op 'Volgende' om de afspraak definitief te bevestigen. U krijgt nu de bevestiging te zien en eventueel een weblink waar u op kunt klikken voor meer informatie over uw behandeling.

Verwijzing inplannen

Onder het kopje 'Verwijzing inplannen' kunt u een afspraak maken als u bent doorverwezen door de huisarts. U heeft dan een verwijsbrief met verwijsnummer (ook wel ZD-nummer) van uw huisarts gekregen. Voor een aantal specialismen binnen Nij Smellinghe kunt u met behulp van deze verwijzing een afspraak maken.

Dossier

Binnen 'Dossier' bevinden zich verschillende onderdelen die met uw behandeling en medisch verleden te maken hebben. Momenteel wordt de inhoud van de gegevens verder uitgebreid.



Allergieën
Hieronder ziet u een overzicht van uw allergieën zoals ze in ons ziekenhuis bekend zijn.
Heeft u vragen of opmerkingen over een geregistreerde allergie? Bespreek dit dan bij uw eerst volgende bezoek aan het ziekenhuis.

Allergie	Ernst	Toelichting	Registratie datum	Registratie door
Melkallergie	Ernst		14-01-2018	Krijger, A. B.
Ei-allergie	Ernst		14-01-2018	Krijger, A. B.
Gluten	Ernst		14-01-2018	Krijger, A. B.
Alcohol	Ernst		14-01-2018	Krijger, A. B.
Medicatie	Ernst		14-01-2018	Krijger, A. B.
Medische hulpmiddelen	Ernst		14-01-2018	Krijger, A. B.
Metingen	Ernst		14-01-2018	Krijger, A. B.
Reanimatiebeleid	Ernst		14-01-2018	Krijger, A. B.
Signaleringen	Ernst		14-01-2018	Krijger, A. B.
Uitslagen	Ernst		14-01-2018	Krijger, A. B.
Verrichtingen	Ernst		14-01-2018	Krijger, A. B.

Allergieën

Alle bekende allergieën binnen Nij Smellinghe staan hier in een overzicht vermeld. Mochten er allergieën missen, geeft u dit dan door aan uw behandelend specialist.

Behandelverslagen

Hier vindt u een verslag van het gesprek dat u met uw specialist of verpleegkundige heeft gehad.

Brieven

Hier vindt u verschillende soorten brieven over uw medische situatie. Bijvoorbeeld brieven die u zelf ontvangt, maar ook brieven die vanuit Nij Smellinghe naar uw huisarts of een andere zorgverlener worden gestuurd. Deze kunt u als pop-up openen door op de regel te klikken of downloaden als pdf.

Diagnoses

Alle bekende diagnoses binnen Nij Smellinghe staan hier in een overzicht vermeld.

Leefstijl

De gegevens over uw rookgedrag, alcohol- en drugsgebruik zijn zichtbaar, net als het huidige voedingsadvies en uw functionele en mentale status.

Medicijnen

Hier staat het overzicht van de medicijnen die bij ons bekend zijn. Dit is opgesplitst in opnamemedicatie en thuismedicatie. We willen u vragen voor uw ziekenhuisbezoek dit overzicht te controleren.

Medische hulpmiddelen

Hier staat het overzicht van de ingebrachte materialen en implantaten.

Metingen

Hier staan resultaten van diverse metingen die zijn uitgevoerd. Uitslagen die hier kunnen staan zijn bijvoorbeeld uw hartslag, bloeddruk, ademfrequentie, temperatuur, lengte, gewicht, BMI, pijnscore en zuurstofpercentage.

Reanimatiebeleid

Het komt voor dat uw arts met u over levensreddende handelingen in gesprek gaat. Wellicht heeft u zelf een wens uitgesproken. Indien u met uw arts heeft gesproken over levensreddende handelingen, vindt u deze informatie hieronder terug.

Mocht de getoonde informatie niet meer kloppen, neemt u dan contact op met uw arts.

Signaleringen

Hier staat het overzicht van de vastgelegde medische bijzonderheden en aandachtspunten.

Uitslagen

In dit onderdeel leest u de uitslagen van verschillende onderzoeken die zijn gedaan. Bijvoorbeeld bloedonderzoek of radiologie onderzoeken. Van beeldvormend onderzoek (zoals een echo of MRI) vindt u hier verslagen, geen beeldmateriaal (foto's of filmpjes). De uitslagen worden 7 dagen nadat ze zijn verwerkt getoond.



[Home](#)
[About Us](#)
[Contact Us](#)

Uitslagen


Hieronder staan uw uitslagen van het laboratoriumdiagnostiek en radiologisch onderzoek. De uitslagen worden op het portaal getoond 7 dagen nadat ze zijn verwerkt.

Er kunnen uitslagen staan die nog in het behandelteam besproken moeten worden.

Het totaalbeeld en daaruit volgende beste behandeladvies is dan pas compleet.

Heeft u vragen, opmerkingen of maakt u zich zorgen? Neem dan contact op met betreffende polikliniek.

Klik op deze link voor de telefoonnummers www.nijsmellinghe.nl of stuur indien mogelijk een e-consult.



**LABORATORIUM
DIAGNOSTIEK**



RADIOLOGIE

Verrichtungen

In dit overzicht vindt u de operatieve verrichtingen die zijn uitgevoerd in ons ziekenhuis.

Download dossier

Het is mogelijk uw dossier te downloaden om te gebruiken voor uitwisseling met andere instellingen.

Een korte beschrijving van de werking:

Aan de linkerkant bij de pagina's staat 'Download Dossier'

[illegible]

U komt op de betreffende pagina, waar u via de downloadknop de download kunt activeren.

Download dossier

De inhoud van uw dossier kunt u downloaden om te gebruiken voor uitwisseling met andere instellingen. Niet ieder ziekenhuis ondersteunt dit nog.

Klik voor het maken van een download op de **downloadknop** hiernaast.

De download start en na enige minuten staat uw download hieronder bij 'overzicht downloads'

De inhoud van de download kan bestaan uit afkortingen en medische termen. U bent zelf verantwoordelijk voor zorgvuldige en vertrouwelijke omgang van uw informatie, waaronder het voorkomen van inzage door onbevoegden.

Downloadknop



Overzicht downloads

Datum	Tijd	Documenttype	Status	
10-9-2019	16:08	Samenvatting medisch dossier	Klaar	Download
10-9-2019	15:03	Samenvatting medisch dossier	Niet beschikbaar	Download
26-8-2019	11:29	Samenvatting medisch dossier	Klaar	Download
26-8-2019	11:21	Samenvatting medisch dossier	Klaar	Download

Als u op de downloadknop gelikt heeft, start de download. Dit kost enige tijd, u krijgt onderstaande melding.

Downloadknop



De samenvatting van uw medisch dossier is nog niet klaar. Zodra deze klaar staat, kunt u het downloaden bij het overzicht downloads.

Het overzicht wordt gemaakt

Overzicht downloads

Datum	Tijd	Documenttype	Status	
11-9-2019	09:24	Samenvatting medisch dossier	Wordt gemaakt	Download

Na een aantal minuten is de download klaar. U kunt dan de knop 'Download' aanklikken.

Overzicht downloads

Datum	Tijd	Documenttype	Status	
11-9-2019	09:47	Samenvatting medisch dossier	Klaar	Download

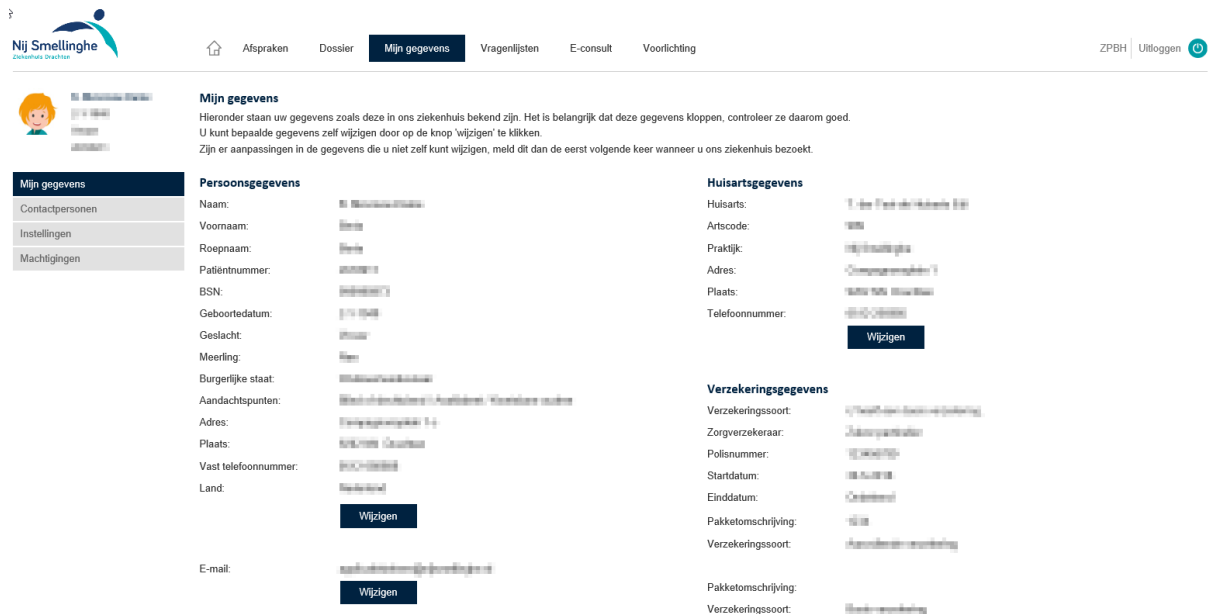
U krijgt dan onderin het scherm een balk met de vraag of u het bestand wilt openen of opslaan. Maak uw keuze

Wilt u Samenvatting dossier.xml van |
openen of opslaan?
[Openen](#)
[Opslaan](#)
[Annuleren](#)

Nu heeft u het bestand op uw eigen PC staan en kunt u het gebruiken voor andere doeleinden.

Mijn gegevens

Hier staan uw gegevens zoals deze bij ons bekend zijn, zoals uw adresgegevens en gegevens van uw huisarts, tandarts, apotheek en verzekeraar. Het is belangrijk dat deze gegevens kloppen. Controleer ze dus goed. Uw adres, e-mailadres, telefoonnummer, huisarts, tandarts en apotheek kunt u zelf invullen of wijzigen. Zijn er overige wijzigingen? Geef dit dan door zodra u in het ziekenhuis bent bij de desbetreffende polikliniek.



Mijn gegevens

Hieronder staan uw gegevens zoals deze in ons ziekenhuis bekend zijn. Het is belangrijk dat deze gegevens kloppen, controleer ze daarom goed. U kunt bepaalde gegevens zelf wijzigen door op de knop 'wijzigen' te klikken. Zijn er aanpassingen in de gegevens die u niet zelf kunt wijzigen, meld dit dan de eerst volgende keer wanneer u ons ziekenhuis bezoekt.

Mijn gegevens

- Contactpersonen
- Instellingen
- Machtigingen

Persoonsgegevens

Naam:

Voornaam:

Roepnaam:

Patiëntnummer:

BSN:

Geboortedatum:

Geslacht:

Meerling:

Burgerlijke staat:

Aandachtspunten:

Adres:

Plaats:

Vast telefoonnummer:

Land:

E-mail:

Huisartsgegevens

Huisarts:

Artscode:

Praktijk:

Adres:

Plaats:

Telefoonnummer:

Verzekeringsgegevens

Verzekeringsoort:

Zorgverzekeraar:

Polisnummer:

Startdatum:

Einddatum:

Pakketomschrijving:

Verzekeringsoort:

Pakketomschrijving:

Verzekeringsoort:

Contactpersonen

Hieronder staan de eventuele contactpersonen van u die binnen het ziekenhuis bekend zijn.

Instellingen

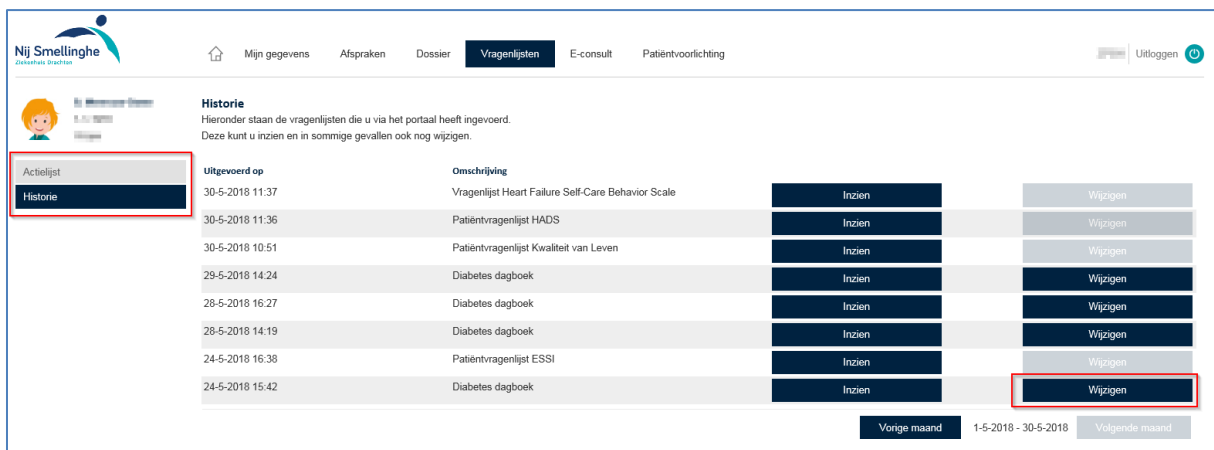
Onder mijn berichten staan een aantal onderdelen die u zelf kunt aanpassen. Hier bepaalt u zelf of u notificaties wilt ontvangen bij verschillende opties. De mogelijkheid voor het gebruiken van een E-Consult is afhankelijk van de afdeling waar u onder behandeling bent.

Machtigingen

Ouders met het ouderlijk gezag of een vertegenwoordiger van de patiënt (die indien noodzakelijk door de rechtbank is aangesteld als mentor of curator) kan een machtiging aanvragen om, via Mijn Nij Smellinghe inzage te krijgen in het dossier van een ander. Om een machtiging aan te vragen is een papieren aanvraagformulier beschikbaar die vanaf de website gedownload kan worden of via de polikliniek kan worden verstrekt. Op deze pagina vindt u voor wie u gemachtigd bent of wie u gemachtigd heeft het dossier in te zien. De procedure rondom machtigingen vindt u op de website van Nij Smellinghe.

Vragenlijsten

Bent u gevraagd een vragenlijst of een dagboek in te vullen? Deze verzoeken staan bij 'Vragenlijsten'. Onder 'Actielijst' vindt u terug welke vragenlijsten nog ingevuld moeten worden, en onder 'Historie' welke u eerder heeft ingevuld. Soms is het nog mogelijk om wijzigingen aan te brengen. U ziet dan een de knop 'wijzigen' in beeld.

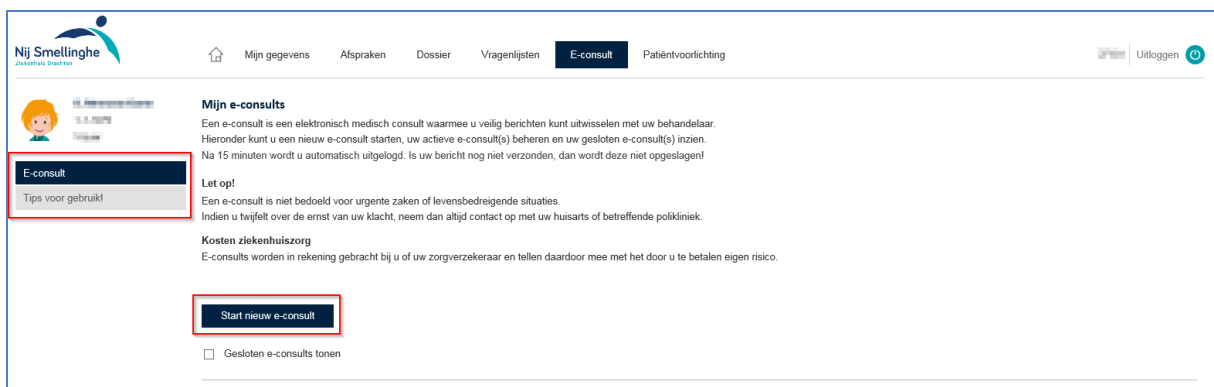


Uitgevoerd op	Omschrijving	Inzien	Wijzigen
30-5-2018 11:37	Vragenlijst Heart Failure Self-Care Behavior Scale	Inzien	Wijzigen
30-5-2018 11:36	Patiëntvragenlijst HADS	Inzien	Wijzigen
30-5-2018 10:51	Patiëntvragenlijst Kwaliteit van Leven	Inzien	Wijzigen
29-5-2018 14:24	Diabetes dagboek	Inzien	Wijzigen
28-5-2018 16:27	Diabetes dagboek	Inzien	Wijzigen
28-5-2018 14:19	Diabetes dagboek	Inzien	Wijzigen
24-5-2018 16:38	Patiëntvragenlijst ESSI	Inzien	Wijzigen
24-5-2018 15:42	Diabetes dagboek	Inzien	Wijzigen

E-Consult

Met een E-Consult is het mogelijk om vragen te stellen aan de zorgverlener via een beveiligde e-mail. Maar ook om bijvoorbeeld bijwerkingen van medicijnen door te geven. Uw E-Consult komt meestal binnen bij een polikliniekmedewerker. Deze stuurt uw vraag door naar de juiste zorgverlener, die dan uw vraag beantwoordt. Bij spoed is E-consult niet geschikt. Neem bij spoed telefonisch contact op met de polikliniek waar u onder behandeling bent of bel uw huisarts.

Dit onderdeel is niet voor iedereen beschikbaar, maar moet specifiek door de zorgverlener aan u als patiënt toegekend zijn. Op dit moment zijn enkele specialismen binnen het ziekenhuis hiermee gestart.



Mijn e-consults

Een e-consult is een elektronisch medisch consult waarmee u veilig berichten kunt uitwisselen met uw behandelaar. Hieronder kunt u een nieuw e-consult starten, uw actieve e-consult(s) beheren en uw gesloten e-consult(s) inzien. Na 15 minuten wordt u automatisch uitgelogd. Is uw bericht nog niet verzonden, dan wordt deze niet opgeslagen!

Let op!

Een e-consult is niet bedoeld voor urgente zaken of levensbedreigende situaties. Indien u twijfelt over de ernst van uw klacht, neem dan altijd contact op met uw huisarts of betreffende polikliniek.

Kosten ziekenhuiszorg


E-consults worden in rekening gebracht bij u of uw zorgverzekeraar en tellen daardoor mee met het door u te betalen eigen risico.

Start nieuw e-consult

☐ Gesloten e-consults tonen

Patiëntvoorlichting

Als patiënt kunt u digitale folders, video's en ander voorlichtingsmateriaal inzien via Mij Nij Smellinghe. Deze worden persoonlijk aan u toegekend door de behandelend zorgverlener.



Nij Smellinghe
Ziekenhuis Drachten

Mijn gegevens Afspraken Dossier Vragenlijsten E-consult **Patiëntvoorlichting** Uitloggen

Patiëntvoorlichting
Welkom op uw persoonlijke patiëntvoorlichting.

Aan de linkerkant ziet u een menu, voor elk specialisme die voor u extra informatie heeft klaargezet verschijnt er een knop. Door hierop te klikken komt u bij uw persoonlijke informatie. Hier wordt u per specialisme informatie aangeboden.

Pagina's die specifiek aan u toegewezen zijn (totaaloverzicht van alle specialismen) vindt u hieronder.

☐ Toon ook gelezen items

Naam: Brochure

Toegewezen op:

Tags:

Markeer als gelezen Markeer als belangrijk Openen